

## คู่มือการใช้งานหน้ารายงานผลการดำเนินงานสำหรับอาจารย์นิเทศก์ (กลุ่มสถาบันอุดมศึกษา)

### 1. การลงทะเบียน เพื่อขอสิทธิ์เข้าถึงหน้ารายงานผลการดำเนินงาน มีขั้นตอนดังต่อไปนี้

1.1 สแกนคิวอาร์โค้ดด้านล่าง หรือ กดลิงก์ <https://forms.gle/ANmz7Szi85u4GwYn6> เพื่อกรอกข้อมูลในแบบฟอร์มลงทะเบียน



1.2 อ่านคำชี้แจง และ หมายเหตุในแบบฟอร์มลงทะเบียนให้เข้าใจก่อนกรอกข้อมูล เนื่องจากแบบฟอร์มสามารถส่งคำตอบได้เพียง 1 ครั้งเท่านั้น

### แบบฟอร์มลงทะเบียนเข้าระบบรายงานผลการดำเนินงาน KSP E-PLC 2566 (สำหรับอาจารย์นิเทศก์กลุ่มสถาบันอุดมศึกษา และผู้ดูแลระบบของกลุ่มสถานศึกษา)

คำชี้แจง : กรุณากรอกข้อมูลให้ถูกต้องและครบถ้วน เนื่องจากข้อมูลส่วนนี้จะใช้ในการเพิ่มสิทธิ์การเข้าหน้ารายงานผลการดำเนินงานของผู้เข้าร่วมโครงการ

หมายเหตุ : 1. กรณีเป็น อาจารย์นิเทศก์ ให้เลือกประเภทกลุ่มที่ท่านดูแล คือ สถาบันอุดมศึกษา  
2. กรณีเป็น ผู้ดูแลของโรงเรียน

ให้เลือกประเภทกลุ่มที่ท่านดูแล คือ สถานศึกษา

1.3 กรอกข้อมูล อีเมลที่เป็นของ Gmail เท่านั้น และตรวจสอบความถูกต้อง เนื่องจากระบบจะเพิ่มสิทธิ์การเข้าถึงหน้ารายงานผลการดำเนินงานจากอีเมล

Email \*

Your email

! This is a required question

1.4 เลือก ยินยอม / ไม่ยินยอม เปิดเผยข้อมูลส่วนบุคคล

ผู้สมัครยินยอมเปิดเผยข้อมูลส่วนบุคคลตามพระราชบัญญัติคุ้มครองข้อมูลส่วนบุคคล พ.ศ. 2562 (Personal Data Protection Act: PDPA) \*

Choose

ยินยอม

ไม่ยินยอม

..... (.....) \*  
..... (.....) \*  
..... (.....) \*

1.5 กรอกชื่อ-นามสกุล และเบอร์โทรศัพท์

ชื่อ-นามสกุล (ใส่คำนำหน้า เช่น นาย นาง นางสาว) \*

กรุณาตรวจสอบความถูกต้อง

Your answer

! This is a required question

เบอร์โทรศัพท์ \*

กรุณาตรวจสอบความถูกต้อง

Your answer

! This is a required question

1.6 ประเภทกลุ่มที่ท่านดูแล เลือกเป็น สถาบันอุดมศึกษา เท่านั้น แล้วกดปุ่ม Next หรือ ปุ่มถัดไป

ประเภทกลุ่มที่ท่านดูแล \*

สถาบันอุดมศึกษา ▼

Next

Clear form

1.7 เลือกมหาวิทยาลัยที่ท่านดูแล แล้วกดปุ่ม Submit หรือ ปุ่มกดส่ง หลังกดส่งข้อมูลระบบจะทำการเพิ่มสิทธิให้ภายใน 7 วันทำการ (ไม่รวมวันหยุดเสาร์-อาทิตย์และวันหยุดนักขัตฤกษ์)

Choose

มหาวิทยาลัยเกษตรศาสตร์ วิทยาเขตกำแพงแสน

มหาวิทยาลัยราชภัฏบุรีรัมย์

มหาวิทยาลัยราชภัฏนครสวรรค์

มหาวิทยาลัยราชภัฏเทพสตรี

มหาวิทยาลัยราชภัฏอุตรดิตถ์

มหาวิทยาลัยฟาฏอนี

มหาวิทยาลัยขอนแก่น

มหาวิทยาลัยราชภัฏเพชรบูรณ์

มหาวิทยาลัยราชภัฏชัยภูมิ

มหาวิทยาลัยราชภัฏกำแพงเพชร

มหาวิทยาลัยราชภัฏบ้านสมเด็จเจ้าพระยา

มหาวิทยาลัยการจัดการและเทคโนโลยีอีสเทิร์น

มหาวิทยาลัยราชภัฏอุบลราชธานี

วิทยาลัยบัณฑิตเอเซีย

ระบบรายงานผลการ  
6 (สำหรับอาจารย์  
ษา และผู้ดูแลระบบ

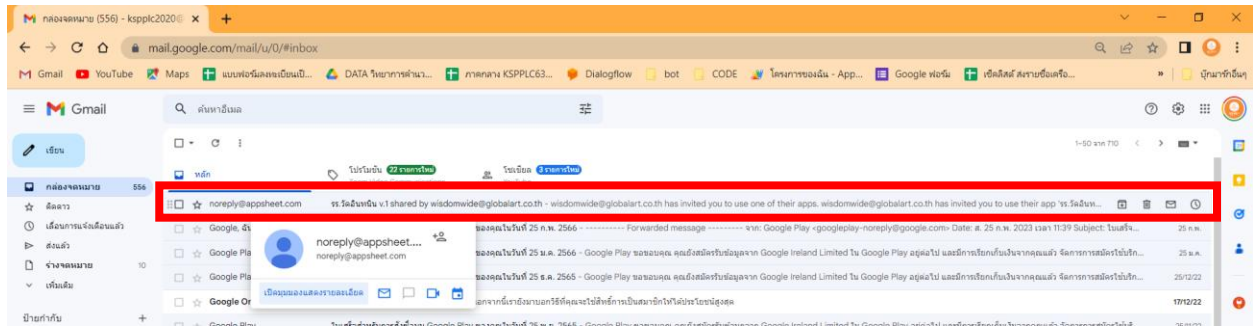
Clear form

co.th. Report Abuse

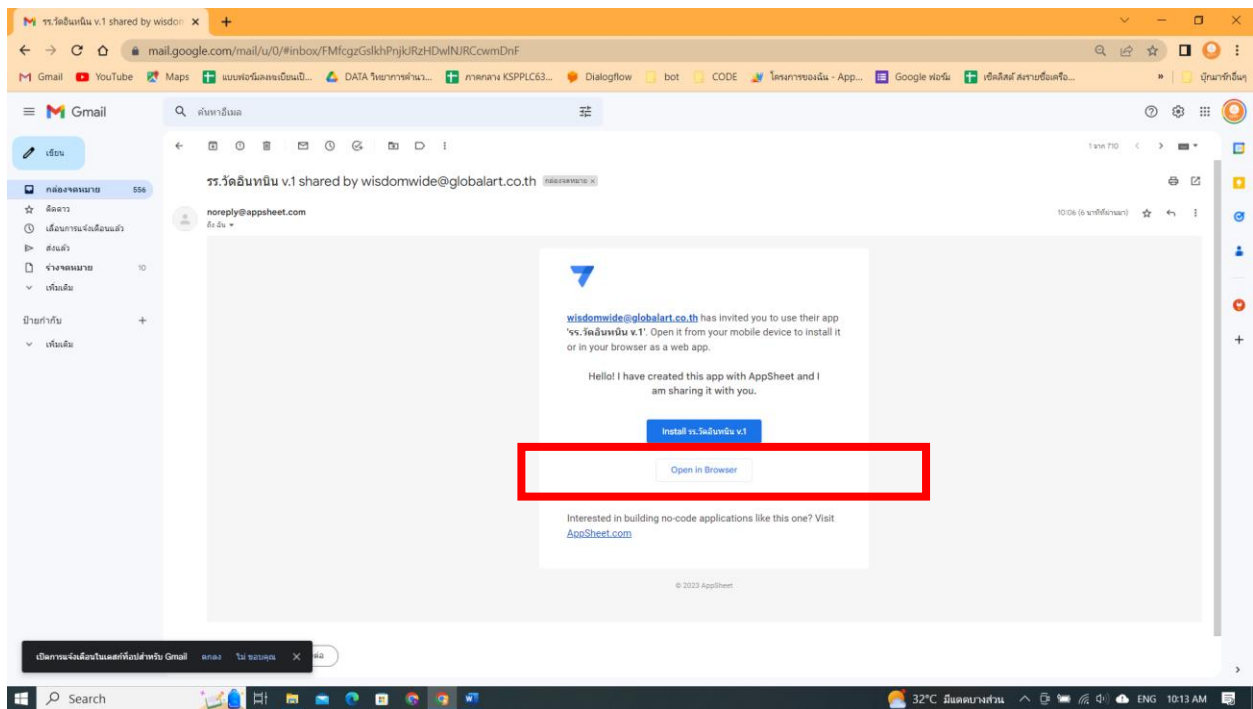
## 2. การเข้าระบบหน้ารายงานผลการดำเนินงาน มีขั้นตอนดังต่อไปนี้

2.1 เข้าไปที่กล่องจดหมายของ อีเมลที่ท่านลงทะเบียนมา จะมีข้อความเข้าจากอีเมล

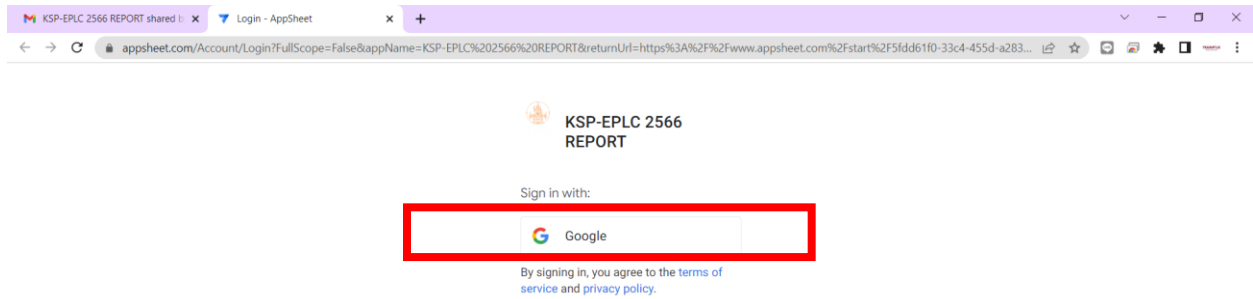
[noreply@appsheet.com](mailto:noreply@appsheet.com) จากนั้นให้ทำการเปิดอ่านอีเมลที่ได้รับ โดยแต่ละมหาวิทยาลัยจะได้ข้อมูลเฉพาะมหาวิทยาลัยที่ท่านดูแลเพียงเท่านั้น



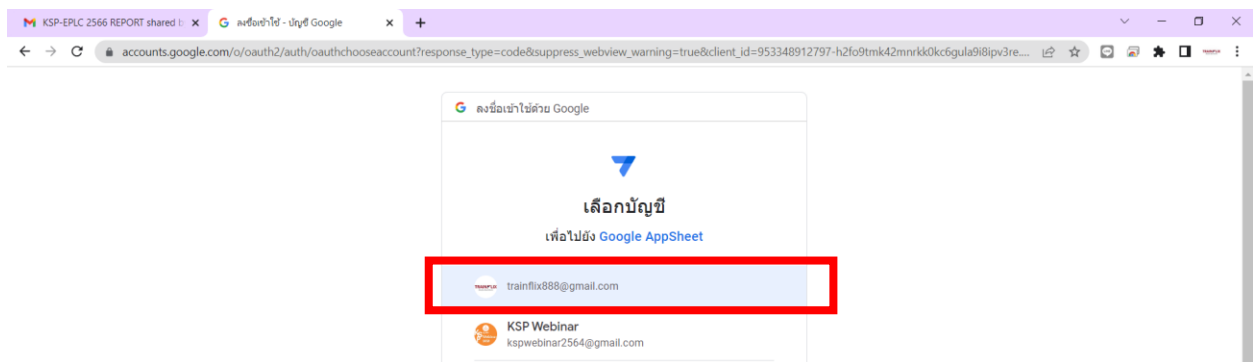
### 2.2 กดปุ่ม Open in Browser



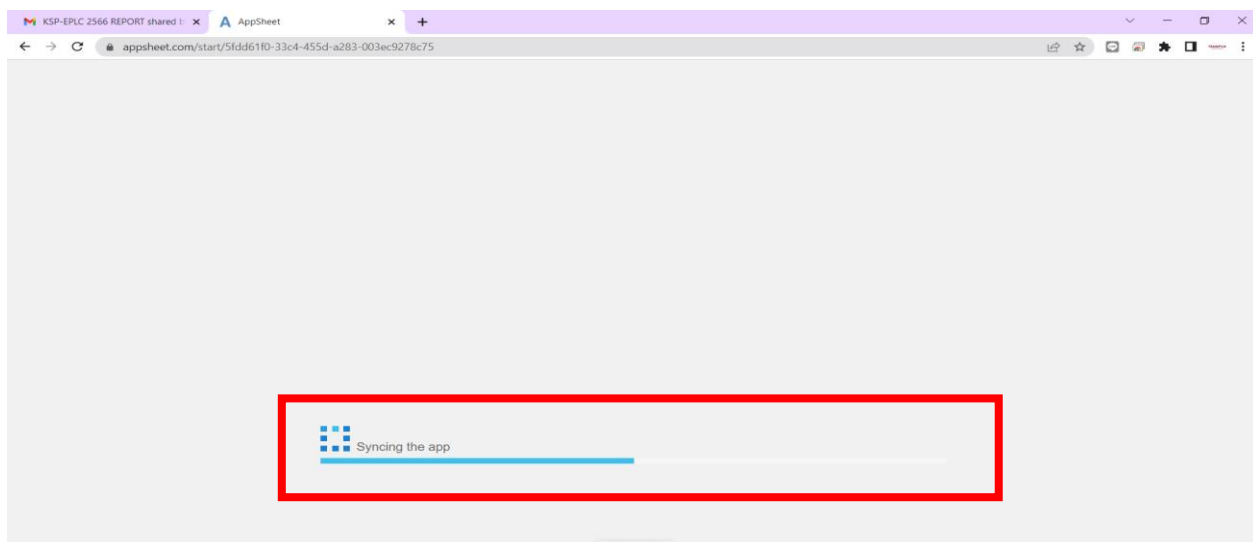
## 2.3 กดปุ่ม Google



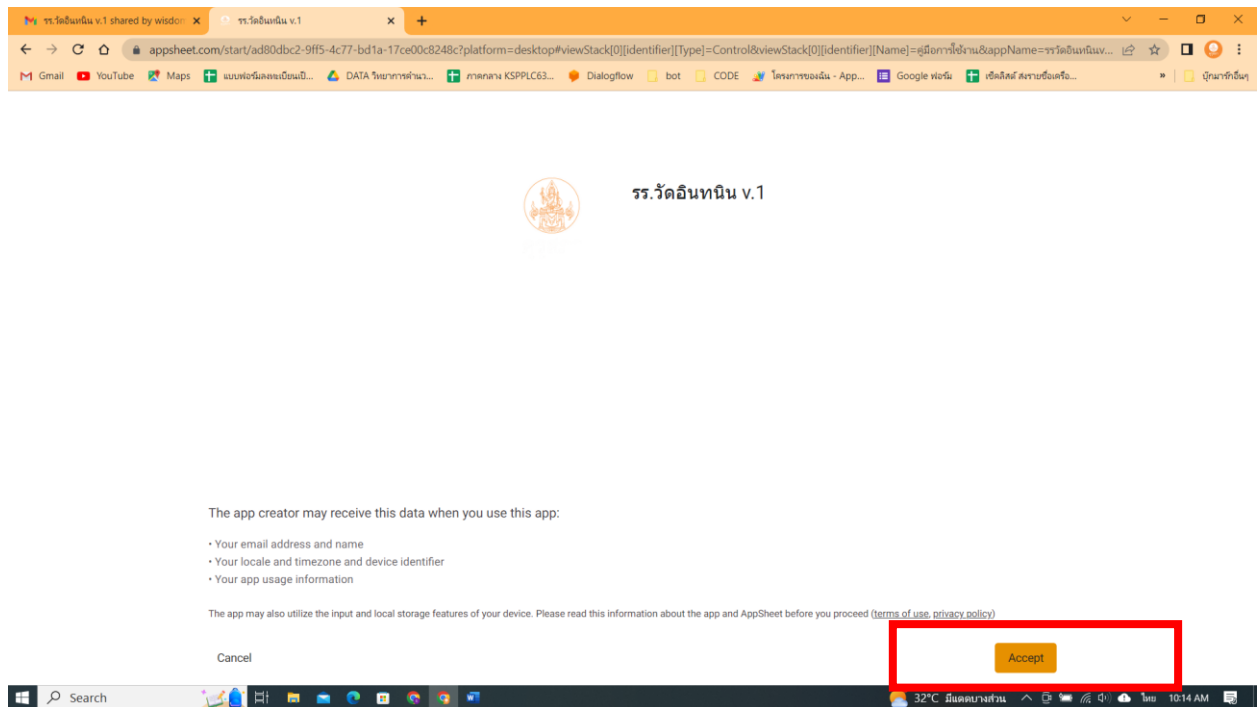
## 2.4 เลือกบัญชีอีเมลของ Google ให้ตรงกับบัญชีอีเมลที่ท่านลงทะเบียนมา



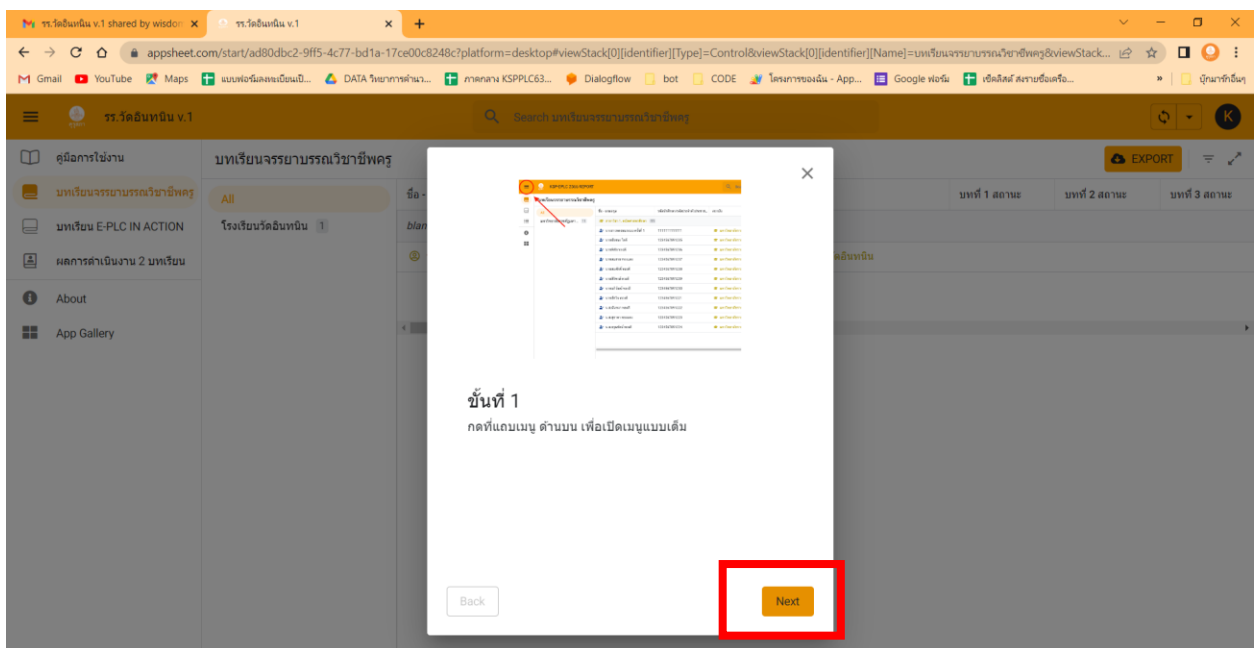
## 2.5 รอรระบบโหลดข้อมูล 5-10 วินาที



## 2.6 กดปุ่ม Accept



2.7 ท่านจะเจอหน้าคู่มือการใช้งานระบบ ให้ท่านทำการศึกษาแต่ละขั้นให้ละเอียดแล้วกดปุ่ม Next หรือ กดปุ่มถัดไปเรื่อย ๆ จนครบจากนั้นให้กดปุ่ม Done



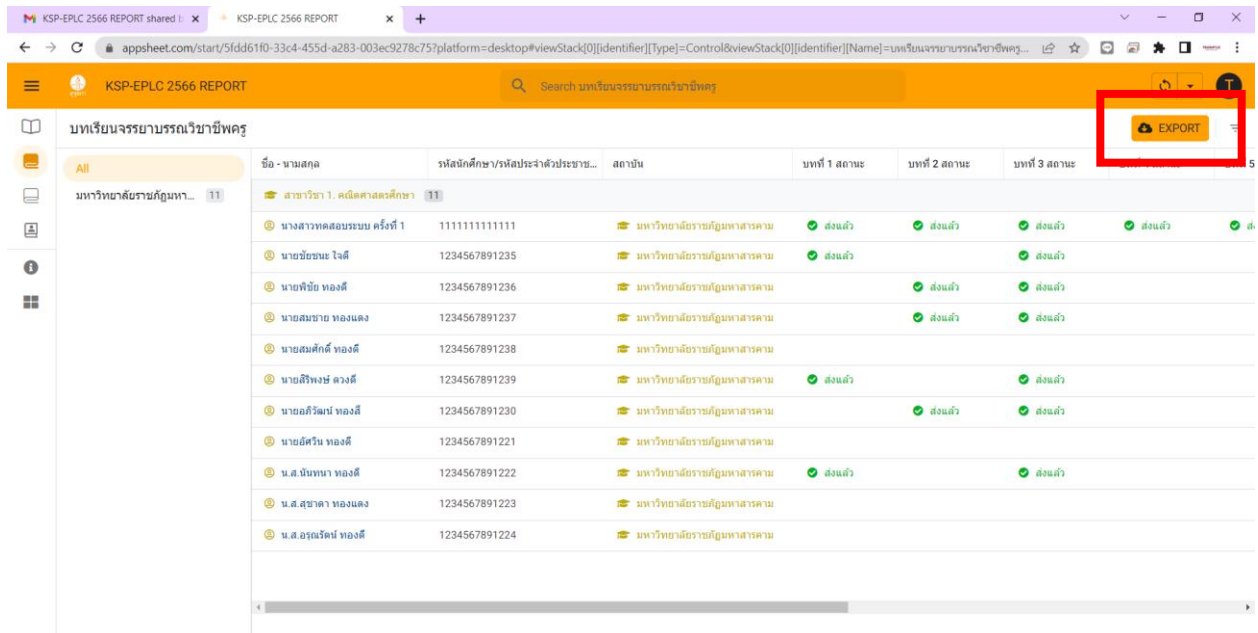
2.8 เมื่ออ่านคู่มือครบแล้ว ระบบจะนำท่านมายังรายงานของบทเรียนที่ 1 บทเรียนจรรยาบรรณวิชาชีพครู โดยในระบบจะแสดงข้อมูลสถานะการส่งงานทั้ง 9 บท

ชื่อ - นามสกุล	รหัสประจำตัวประชาชน	สถาบัน	บทที่ 1 สถานะ	บทที่ 2 สถานะ	บทที่ 3 สถานะ	บทที่ 4 สถานะ	บทที่ 5
นางสาวทศพรระบบ ครึ่งที่ 1	111111111111	มหาวิทยาลัยราชภัฏวชิรชาญ	ส่งแล้ว	ส่งแล้ว	ส่งแล้ว	ส่งแล้ว	ส่งแล้ว
นายชัชวาล ใจดี	1234567891235	มหาวิทยาลัยราชภัฏวชิรชาญ	ส่งแล้ว		ส่งแล้ว		
นายพิชิต ทองดี	1234567891236	มหาวิทยาลัยราชภัฏวชิรชาญ		ส่งแล้ว	ส่งแล้ว		
นายสมชาย ทองแดง	1234567891237	มหาวิทยาลัยราชภัฏวชิรชาญ		ส่งแล้ว	ส่งแล้ว		
นายสมศักดิ์ ทองดี	1234567891238	มหาวิทยาลัยราชภัฏวชิรชาญ					
นายสิริพงษ์ ดวงดี	1234567891239	มหาวิทยาลัยราชภัฏวชิรชาญ	ส่งแล้ว		ส่งแล้ว		
นายอภิวัฒน์ ทองดี	1234567891230	มหาวิทยาลัยราชภัฏวชิรชาญ		ส่งแล้ว	ส่งแล้ว		
นายอดิษฐ์ ทองดี	1234567891221	มหาวิทยาลัยราชภัฏวชิรชาญ					
น.ส. นันทนา ทองดี	1234567891222	มหาวิทยาลัยราชภัฏวชิรชาญ	ส่งแล้ว		ส่งแล้ว		
น.ส. สุชาดา ทองแดง	1234567891223	มหาวิทยาลัยราชภัฏวชิรชาญ					
น.ส. อรุณรัตน์ ทองดี	1234567891224	มหาวิทยาลัยราชภัฏวชิรชาญ					

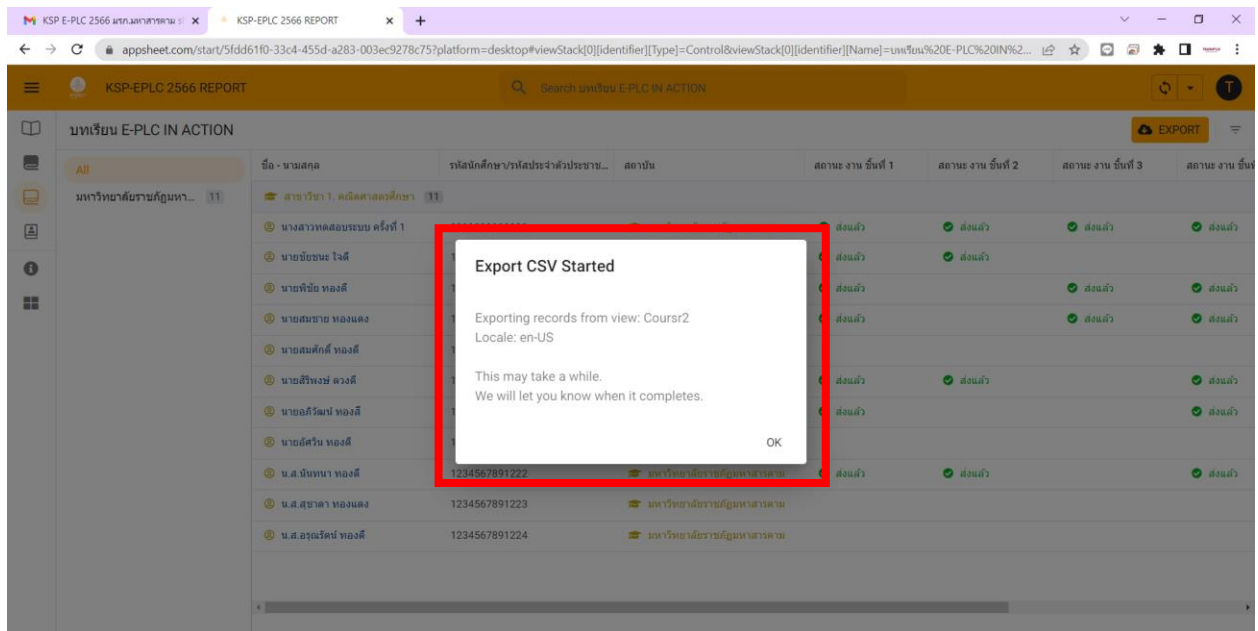
2.9 กรณีที่ท่านต้องการดูข้อมูลบทเรียนที่ 2 หรือข้อมูลผลการดำเนินงานทั้ง 2 บทเรียน ให้ท่านคลิกที่แถบเมนู หรือ แถบขีด 3 ขีด ระบบจะแสดงข้อมูลหัวข้อที่ท่านต้องการจะดู

ชื่อ - นามสกุล	รหัสประจำตัวประชาชน	สาขาวิชา	อาจารย์ประจำตัวประชาชน	คุณครูที่สอน/ผู้ดำเนินการ	บทเรียนจรรยาบรรณวิชาชีพครู	E-I
นางสาวทศพรระบบ ครึ่งที่ 1	111111111111	สาขาวิชา 1. คณิตศาสตร์ศึกษา	นายนิเทศก์ มหาวลัย	นางฟ้าเสียง นิกิตศึกษา	ผ่าน	ผ่าน
นายชัชวาล ใจดี	1234567891235	สาขาวิชา 1. คณิตศาสตร์ศึกษา	นายนิเทศก์ มหาวลัย	นางฟ้าเสียง นิกิตศึกษา	ไม่ผ่าน	ไม่ผ่าน
นายพิชิต ทองดี	1234567891236	สาขาวิชา 1. คณิตศาสตร์ศึกษา	นายนิเทศก์ มหาวลัย	นางฟ้าเสียง นิกิตศึกษา	ไม่ผ่าน	ไม่ผ่าน
นายสมชาย ทองแดง	1234567891237	สาขาวิชา 1. คณิตศาสตร์ศึกษา	นายนิเทศก์ มหาวลัย	นางฟ้าเสียง นิกิตศึกษา	ไม่ผ่าน	ไม่ผ่าน
นายสมศักดิ์ ทองดี	1234567891238	สาขาวิชา 1. คณิตศาสตร์ศึกษา	นายนิเทศก์ มหาวลัย	นางฟ้าเสียง นิกิตศึกษา	ไม่ผ่าน	ไม่ผ่าน
นายสิริพงษ์ ดวงดี	1234567891239	สาขาวิชา 1. คณิตศาสตร์ศึกษา	นายนิเทศก์ มหาวลัย	นางฟ้าเสียง นิกิตศึกษา	ไม่ผ่าน	ไม่ผ่าน
นายอภิวัฒน์ ทองดี	1234567891230	สาขาวิชา 1. คณิตศาสตร์ศึกษา	นายนิเทศก์ มหาวลัย	นางฟ้าเสียง นิกิตศึกษา	ไม่ผ่าน	ไม่ผ่าน
นายอดิษฐ์ ทองดี	1234567891221	สาขาวิชา 1. คณิตศาสตร์ศึกษา	นายนิเทศก์ มหาวลัย	นางฟ้าเสียง นิกิตศึกษา	ไม่ผ่าน	ไม่ผ่าน
น.ส. นันทนา ทองดี	1234567891222	สาขาวิชา 1. คณิตศาสตร์ศึกษา	นายนิเทศก์ มหาวลัย	นางฟ้าเสียง นิกิตศึกษา	ไม่ผ่าน	ไม่ผ่าน
น.ส. สุชาดา ทองแดง	1234567891223	สาขาวิชา 1. คณิตศาสตร์ศึกษา	นายนิเทศก์ มหาวลัย	นางฟ้าเสียง นิกิตศึกษา	ไม่ผ่าน	ไม่ผ่าน
น.ส. อรุณรัตน์ ทองดี	1234567891224	สาขาวิชา 1. คณิตศาสตร์ศึกษา	นายนิเทศก์ มหาวลัย	นางฟ้าเสียง นิกิตศึกษา	ไม่ผ่าน	ไม่ผ่าน

## 2.10 การดาวน์โหลดเอกสาร ให้ท่านเข้าไปยังบทเรียนที่ต้องการจะดาวน์โหลด จากนั้นให้กดปุ่ม EXPORT หรือ ปุ่มส่งออก



## 2.11 ระบบจะแสดงหน้าต่าง Export CSV Started ให้รอระบบโหลดข้อมูลประมาณ 5-10 วินาที





The screenshot shows a Windows File Explorer window titled 'Save As'. The address bar indicates the current location is 'This PC > Downloads'. The left sidebar shows the 'Downloads' folder is selected. The main area displays a list of files and folders, including 'Today (1)', 'Earlier this month (1)', 'Last month (1)', and 'Earlier this year (14)'. The file 'AppSheetViewData.2023-03-23 (1).csv' is highlighted. At the bottom, the 'File name' field contains 'AppSheetViewData.2023-03-23 (1).csv' and the 'Save as type' is set to 'Microsoft Excel Comma Separated Values File (\*.csv)'. The 'Save' button in the bottom right corner is highlighted with a red rectangle.

[illegible]